



STALA


Phacélie

Phacelia tanacetifolia

L'interculture par excellence : facile d'implantation et efficace

Lutte efficacement contre les adventices

Mellifère, pour améliorer la biodiversité de l'écosystème



DURÉE / CYCLE

6 MOIS

MORPHOLOGIE

SYSTÈME RACINAIRE **FASCICULÉ**
PMG MOYEN **2 G**

COMPORTEMENT

- VIGUEUR AU DÉPART
- RUSTICITÉ
- PIÉGEAGE DE L'AZOTE
- COMPÉTITION ADVENTICE

moyen

bon

très bon

exceptionnel


PRODUCTIVITÉ

 PROTÉINES

 moyen


 bon

 très bon

 exceptionnel

DESTRUCTION

 GEL (INF. -8°C)

 ROULAGE SUR GEL (INF. -8°C)


 BROYAGE

 OUTILS À DENTS

 CHIMIE

 moyen

 bon

 très bon

 exceptionnel

Destruction chimique du couvert interdite sauf dans certains cas particuliers, veillez à vous renseigner sur les dérogations possibles dans votre région.

CONSEILS DE CULTURE

PÉRIODE DE SEMIS (AUTOMNE) **DE LA MOISSON À MI-SEPTEMBRE**

DENSITÉ DE SEMIS (AUTOMNE) EN PUR **10 KG/HA**

PROFONDEUR DE SEMIS **1 À 2 CM**

EXPLOITATION

A éviter dans une rotation avec un légume d'industrie car la phacélie favorise la présence de sclerotinia.